



## Instrukcja tworzenia konta w Unikalnej Ofercie UPS® dla sprzedających na Allegro

1. Wejdź na stronę [www.ups.com/allegro](http://www.ups.com/allegro)
2. Zapoznaj się z warunkami świadczenia usług i zobacz stawki. Kliknij na przycisk „Otwieram konto”.
  - a. Utworzenie konta jest potwierdzeniem zawarcia umowy w formie elektronicznej.
  - b. Oferta dostępna jest tylko dla Sprzedających na Allegro, prowadzących działalność gospodarczą.



**allegro**

**ZYSKAJ WIĘCEJ DZIĘKI SPECJALNEJ OFERCIE UPS DLA SPRZEDAJĄCYCH NA ALLEGRO**

WSPÓŁPRACUJĄC Z UPS ZYSKUJESZ:

- **ATRAKCYJNE STAWKI** - przesyłki krajowe 6,90 PLN do 10 kg; 7,90 do 20 kg
- **SZYBKOŚĆ** – doręczenie na następny dzień roboczy w Polsce
- **WYGODĘ** – odbiór przesyłki w sieci UPS Access Point™ w całej Polsce to dobra alternatywa dla Twoich klientów. Nasze lokalizacje są blisko i mają długie godziny otwarcia.

[Zobacz warunki świadczenia usług](#) | [Zobacz stawki](#)

**ZAREJESTRUJ SIĘ!**





Otwieram konto

3. Wybierz opcję „Zarejestruj się”

**Zaloguj się.**

Jesteś nowym użytkownikiem strony UPS? [Zarejestruj się](#)

**Wykorzystaj jedną z tych stron.**

 Facebook  Twitter  Google  Amazon

**Lub samodzielnie wprowadź swoje informacje.**

\* Wskazuje pole wymagane


**Adres e-mail lub identyfikator użytkownika \***

**Hasło \***

[Pokaż](#)

[Nie pamiętam identyfikatora użytkownika lub hasła](#)

☐ Zapamiętaj mój identyfikator użytkownika.

Zalogowanie się oznacza wyrażenie zgody na [Umowa dotycząca Technologii UPS](#). 

[Zaloguj](#)



4. Wprowadź wymagane informacje w poniższych polach. Zapoznaj się z Umową dotyczącą technologii UPS. W zależności od preferencji zaznacz zgodę na otrzymywanie wiadomości. Po wprowadzeniu informacji, kliknij „Zarejestruj się”

Hasło musi mieć od 7 do 26 znaków i zawierać co najmniej trzy z następujących rodzajów znaków:

- mała litera
- wielka litera
- cyfra
- znak specjalny (!@#\$\$%)

Hasło nie może zawierać imienia, nazwiska, ID użytkownika ani adresu e-mail użytego podczas logowania do witryny ups.com.

Imię \*

Jan ✓

Adres e-mail \*

jan.kowalski@firma.pl ✓

Identyfikator użytkownika \*

JanKowalskiUPS ✓

Hasło \*

\*\*\*\*\* Pokaż ✓

☒ Potwierdzam, że zaoferowano mi wystarczająco dużo czasu na przeczytanie i zrozumienie treści Umowy dotyczącej technologii UPS, która zawiera istotne warunki korzystania z technologii UPS, takie jak warunki ograniczające odpowiedzialność firmy UPS oraz moją zgodę na sposób rozwiązywania sporów pomiędzy mną a firmą UPS. Ponieważ chcę natychmiast zacząć korzystać z technologii i usług UPS, zrzekam się prawa do 14-dniowego okresu wycofania się z Umowy dotyczącej technologii UPS.\*

[Pobierz Umowę dotyczącą technologii UPS](#)

Zgadzam się na otrzymywanie ofert, analiz i wiadomości z branży, które mogą pomóc mi w ulepszeniu procesu przesyłania.\*

☐ Tak, chcę otrzymywać te wiadomości e-mail. Wiem, że mogę w każdej chwili zmienić wybór w moim profilu.

☒ Nie, dziękuję.

**Zarejestruj się**

ID użytkownika musi mieć długość od 1 do 16 znaków i nie może zawierać:

- spacji
- adresów e-mail
- znaków specjalnych (.,<>\*&%)

5. Pojawi się informacja powitalna. Kliknij „Kontynuuj”

Zarejestruj się.

**Witamy, Jan.**

Wszystko jest ustalone na wizytę dzisiaj, ale konieczne będzie zweryfikowanie Twojego adresu e-mail przed powtórnym logowaniem.

Sprawdź teraz pocztę elektroniczną w celu ukończenia procesu potwierdzenia, a następnie skorzystaj ze swojego nowego identyfikatora do zamawiania materiałów, zarządzania opcjami płatności i do stosowania wielu innych opcji.

**Imię i nazwisko**

Jan

**Adres e-mail**

jan.kowalski@firma.pl

**Identyfikator użytkownika**

JanKowalskiUPS

**Kontynuuj** [Zarządzaj profilem](#)



6. Uzupełnij dane adresowe miejsca nadania przesyłek (bez polskich znaków) i kliknij „Dalej”

**Edytuj adres**

Pola wymagane są oznaczone znakiem \*

**ADRES MIEJSCA NADANIA/ODBIORU**

Nazwisko osoby kontaktowej

Kraj lub terytorium

Adres - linia 1

Suite/Room  
  
Mieszkanie, apartament, pomieszczenie, budynek, piętro itp.

Adres - linia 3

Dział, osoba odpowiedzialna itp.

Kod pocztowy \*

Miasto

Inne dane adresowe

Nr telefonu

Wewn.

Adres e-mail



7. Zaznacz, że będziesz korzystać z konta w celach firmowych (Oferta kierowana jest wyłącznie do firm). Wyraź zgodę na otrzymywanie faktur drogą elektroniczną. Wybierz branżę, która najlepiej opisuje Twój biznes.

**Utwórz konto UPS**

Podaj informacje na temat potrzeb związanych z wysyłką i kontem [Pomoc](#)

Witamy JanKowalskiUPS,  
Skorzystaj z poniższego formularza, aby utworzyć swoje konto wysyłkowe UPS. Pola wymagane są oznaczone znakiem \*

**1 POTRZEBY**

Czy będziesz korzystać z tego konta w celach firmowych czy osobistych? \*

☐ Osobiste ☒ Firmowe Aby uzyskać informacje o wysyłkach osobistych [skontaktuj się z firmą UPS](#)

Czy wyrażasz zgodę na otrzymywanie faktur elektronicznych?

☒ Zaznaczając to pole, wyrażam zgodę na otrzymywanie faktur online za pośrednictwem [Centrum rozliczeniowego UPS](#). Wyrażam również zgodę na nieotrzymywanie faktur papierowych.

Która [branża](#) najlepiej opisuje działalność Twojej firmy?

Należy wybrać jedną opcję. \*

Należy wybrać jedną opcję. lokalizacji?

- Motoryzacja
- Usługi
- Sektor publiczny
- Opieka zdrowotna
- Zaawansowane technologie
- Przemysł i dystrybucja
- Usługi specjalistyczne
- Handel detaliczny / dobra konsumpcyjne
- Inne

8. Wybierz ile osób jest zatrudnionych w Twojej firmie i ile paczek w miesiącu będziesz wysyłać w Unikalnej Ofercie UPS dla Sprzedających na Allegro.

Ilu pracowników jest zatrudnionych w Twojej lokalizacji? \*

Należy wybrać jedną opcję. \*

Należy wybrać jedną opcję. o? \*

owe:

1

2-5

6-10

11-19

20-49

50-99

100+

Ile listów/paczek wysyłasz tygodniowo? \*

Krajowe: Międzynarodowe:

5 0



9. Podaj swój numer PTU – Numer NIP i poprzedzający go symbol PL

INFORMACJE PODATKOWE

PTU: **PL1234567890**

☐ Nie posiadam numeru rejestracyjnego firmy.

10. Wybierz opcję: „Brak zaplanowanych odbiorów” jeśli nie możesz zadeklarować stałych ilości paczek i dni odbioru. Następnie kliknij przycisk „Dalej”. Pamiętaj, że paczki możesz bezpłatnie nadać w lokalizacji UPS Access Point™. Znajdź swój najbliższy punkt w [lokalizatorze](#). Jeśli regularnie nadajesz duże ilości paczek, wybierz opcję „Odbiór codziennie” skontaktujemy się w celu potwierdzenia stałego zlecenia.

2 SPRAWDŹ ADRES MIEJSCA NADANIA/ODBIORU

Adres miejsca nadania/odbioru: [Edytuj](#) Adres wysyłki faktury: [Edytuj](#)

Nazwa firmy:  \* Użyj adresu nadania/odbioru

Jan  
Pradzyńskiego  
1  
01222, Warszawa  
Polska  
jan.kowalski@firma.pl  
Nr telefonu:  
Nr wewnętrzny:

3 ZAPLANUJ ODBIÓR

Należy wybrać jedną opcję.

Odbiór codziennie

**Brak zaplanowanych odbiorów**

**Brak zaplanowanych odbiorów** \* [Opcje odbioru](#)

codziennego odbioru przesyłek. Można też zamówić niezaplanowany odbiór przez telefon (UPS On-Call [obsługa klienta](#)).

najbliższym punkcie UPS Access Point™ lub w innej lokalizacji UPS. [Znajdź lokalizację](#)

Klikając przycisk Dalej, wyrażam zgodę na [warunki korzystania ze zniżek](#)

**Dalej**



11. Gotowe. Utworzyłeś numer klienta UPS dla sprzedających na Allegro.

## Utwórz konto UPS

### Potwierdzenie zgłoszenia Twojego nowego konta UPS

[Drukuj](#)

Twoje zlecenie dotyczące rabatu promocyjnego UPS zostało pomyślnie zastosowane dla tego konta.

**Witamy w promocji 2018.03.14 - ALLEGRO - CA9**

Możesz otrzymywać nawet do 5% rabatu na wysyłkę. Prosimy o zapoznanie się z Regulaminem poniżej, aby poznać wszystkie szczegóły promocji.

→ [Wyświetl regulamin promocji](#)

Ważna do: 04/15/2019

#### KOLEJNE KROKI

- [Pobierz przewodnik po stawkach i usługach](#)
- [Przygotuj przesyłkę](#)
- [Oblicz czas i koszt przesyłki](#)
- [Zaplanuj odbiór](#)
- [Pobierz informacje o zamawianiu materiałów](#)
- [Rejestracja usługi Faktura elektroniczna UPS](#)

#### DOWIEDZ SIĘ WIĘCEJ

##### Wysyłka

Rozpocznij nadawanie przesyłki za pomocą usługi [UPS Internet Shipping](#). Nowy numer konta został zapisany w Twoim profilu Mój UPS, aby ułatwić płatności. Możesz również skorzystać z programu [UPS Worldship](#), aby przetworzyć przesyłki i wydrukować etykiety wysyłkowe. Zamów bezpłatną kopię już dziś.

##### Monitorowanie podpisu

Twoje nowe konto UPS zapewnia dostęp do usługi [UPS Signature Tracking](#). Usługa UPS Signature Tracking umożliwia wyświetlanie i drukowanie potwierdzenia doręczenia z wzorem podpisu odbiorcy.

**Gratulujemy.**

Dziękujemy za utworzenie nowego konta UPS. Twoje nowe konto UPS jest od razu aktywne.

Twój identyfikator użytkownika usługi Mój UPS: JanKowalskiUPS

Twój numer klienta UPS:

**Uwaga:** Otrzymasz wiadomość e-mail od firmy UPS zawierającą cenne informacje na temat konta. W przypadku, gdy potrzebne będą dodatkowe informacje dotyczące konta, pracownik firmy UPS skontaktuje się z Tobą. Należy wydrukować tę stronę na potrzeby ewidencji.

**Adres Wysyłka do/Odbiór z:**

Jan  
JANMEX  
Prądzynskiego  
1  
01222, Warszawa  
Polska  
Nr telefonu: :  
Nr wewnętrzny:  
**PTU**  
PL1234567890

**Dane rozliczeniowe:**

Wybrano otrzymywanie faktur elektronicznych. Powiadomienie zostanie wysłane na adres e-mail podany w profilu Mój UPS jan.kowalski@firma.pl za każdym razem, gdy dostępna będzie nowa faktura.

**Domyślne konto odbioru:** Tak

**Typ odbioru:**  
Brak zaplanowanych odbiorów



## 12. Wybierz najlepszy dla siebie sposób generowania etykiet wysyłkowych.

Jeśli jesteś już klientem UPS, możesz korzystać ze swojego dotychczasowego rozwiązania wysyłkowego. Jednak pamiętaj, żeby dodać nowoutworzony numer klienta powiązany z Unikalną Ofertą UPS dla Sprzedających na Allegro.

Jeśli dopiero zaczynasz z UPS, wybierz opcję najlepszą dla siebie:

WYSYŁAM SPORADYCZNIE	WYSYŁAM KILKA RAZY W TYGODNIU	WYSYŁAM DUŻE ILOŚCI PACZEK
Wejdź na <a href="http://www.ups.com">www.ups.com</a> → Wysyłanie i podążaj za instrukcjami pojawiającymi się na ekranie. Proste rozwiązanie wysyłkowe umożliwia przygotowanie etykiety do UPS Access Point™ w kilku prostych krokach. <a href="#">Instrukcja przygotowania etykiety</a>	Dowiedz się więcej o naszym programie wysyłkowym WorldShip®.	Jeśli wysyłasz bardzo dużo przesyłek, dowiedz się, jak możesz dokonać integracji swojego sklepu na Allegro z narzędziami wysyłkowymi UPS.

[Przygotuj etykietę](#)

[Dowiedz się więcej](#)

[Skontaktuj się z nami](#)

© 2018 United Parcel Service of America, Inc. UPS, znak firmowy UPS i kolor brązowy są znakami towarowymi United Parcel Service of America, Inc. Wszystkie prawa zastrzeżone.

UPS Polska sp. z o.o. z siedzibą w Warszawie, ul. Prądyńskiego 1/3, 01-122 Warszawa, wpisana do Krajowego Rejestru Sądowego – rejestru przedsiębiorców przez Sąd Rejonowy dla m.st. Warszawy w Warszawie, XII Wydział Gospodarczy Krajowego Rejestru Sądowego, pod numerem KRS 0000036680, wysokość kapitału zakładowego: 5 027 000,00 zł. REGON 010771280